



Elinkeino-, liikenne- ja
ympäristökeskus



TE-palvelut
tjänster | services

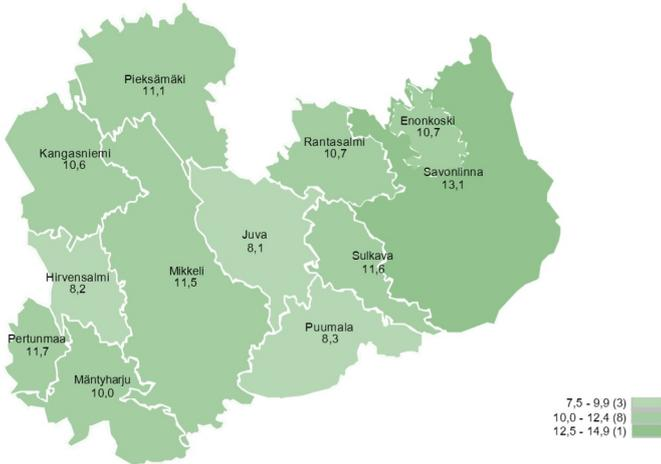
ETELÄ-SAVO

Työllisyyskatsaus

Marraskuu 2024

Pitkäaikaistyöttömien määrä Etelä-Savossa yli 2 000

Työttömien työnhakijoiden osuus työvoimasta kunnittain



Etelä-Savossa oli marraskuun lopussa 6 372 työtöntä, 503 henkilöä ja 9 % enemmän kuin vuosi sitten. Lomautettuja oli yli 700.

Marraskuun aikana kokonaan työttömien määrä kasvoi 298:lla (3 %) ja lomautettujen määrä 129:llä (21 %). Lomautettujen miesten määrä nousi lokakuusta 117:llä ja lomautettujen naisten määrä 12:lla. Työttömien naisten määrä nousi 37:llä ja työttömien miesten määrä nousi 147:llä. Marraskuun lopussa työttömänä oli 11,5 % työvoimasta.

Yhdenjaksoisesti yli vuoden työttömänä olleita oli Etelä-Savossa marraskuun lopussa 2 017. Naisten pitkäaikaistyöttömyys on kasvanut vuodentakaisesta miehiä enemmän.

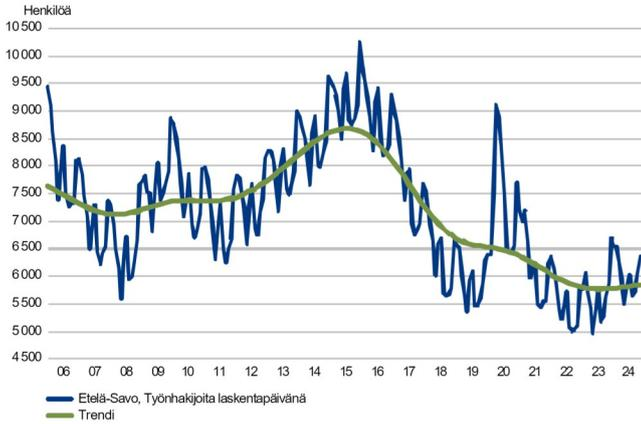
Koko maassa oli marraskuun lopussa työttömiä 292 400, eli 28 100 henkilöä ja 11 % enemmän kuin vuosi sitten. Lomautettuja oli 24 700, mikä on 5 % vähemmän kuin vuosi sitten. Tiedot ovat työ- ja elinkeinoministeriön työnvälitystilastosta.

Trendit:

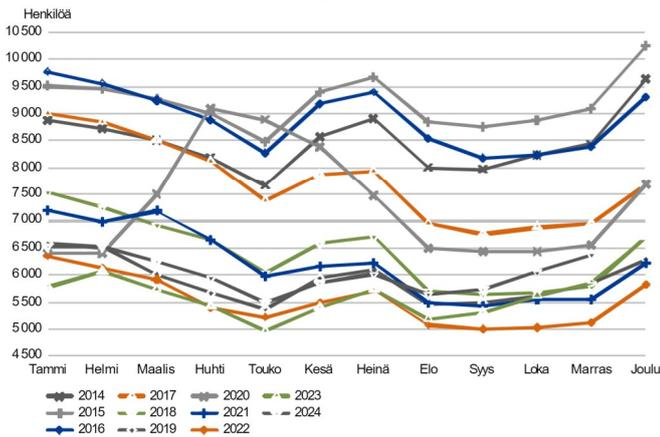
- Pitkäaikaistyöttömiä oli Etelä-Savossa marraskuun lopussa 2 017. Etelä-Savon työttömistä 33 % oli pitkäaikaistyöttömiä.
- Lomautettuja oli yli 700. Lomautetuista 16 % oli naisia. Rakennusalalla lomautettuja on selvästi vuodentakaista vähemmän. Puunjalostusteollisuudessa ja metalliteollisuudessa lomautuksia on vuodentakaista enemmän.
- Alle 30-vuotiaita työttömiä oli Etelä-Savossa marraskuun lopussa 1 196 eli 100 henkilöä ja 9 % vuodentakaista enemmän.
- Aktivointipalveluissa olevien määrä on laskenut vuodessa yli 600:lla. Avoin työttömyys on kasvanut tätä vähemmän. Aktivointiaste oli Etelä-Savossa marraskuun lopussa 26 %.

Työttömät työnhakijat

TYÖTTÖMÄT TYÖNHAKIJAT KUUKAUSITTAIN JA TRENDI
Etelä-Savo



TYÖTTÖMÄT TYÖNHAKIJAT, KUUKAUSIVERTAILU
Etelä-Savo

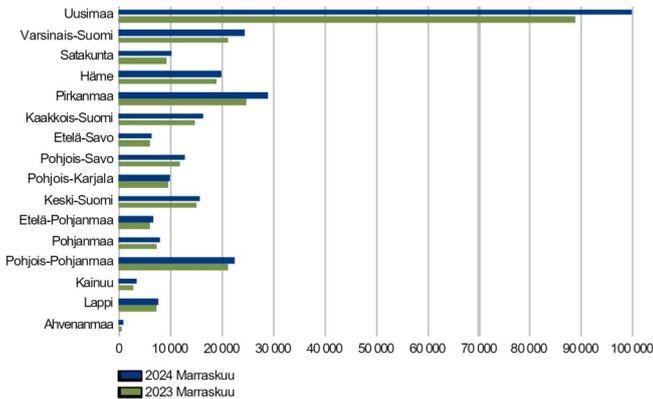


Etelä-Savossa 732 lomautettua, joista 16 % naisia

Etelä-Savon työ- ja elinkeinotoimistossa sekä työllisyysden kuntakokeiluissa oli työttömiä työnhakijoita marraskuun lopussa 6 372, eli 503 enemmän kuin vuosi sitten. Kokonaan työttömien määrä oli 9 % korkeampi. Lomautettuja oli 732, mikä on hieman enemmän kuin vuosi sitten. Lomautettuja miehiä oli 615 ja naisia 117. Lokakuusta marraskuuhun työttömien määrä nousi 503:lla. Ulkomaalaisia työttömiä oli Etelä-Savossa marraskuun lopussa 612, mikä on 80 henkilöä enemmän kuin vuosi sitten. Aktivointipalveluissa oli yhteensä 445 ulkomaalaista eli 18 henkilöä vähemmän kuin vuosi sitten. Ulkomaalaisten aktivointiaste Etelä-Savossa oli 45 % - Mikkelin seudun kuntakokeilussa 41 %, Savonlinnan kuntakokeilussa 47 % ja TE-toimistossa 40 %. Ulkomaalaisten työttömyysaste oli marraskuussa Etelä-Savossa 37 % - Mikkelin seutukunnassa 43 %, Pieksämäen seutukunnassa 40 % ja Savonlinnan seutukunnassa 27 %.

Työttömät työnhakijat seutukunnittain

TYÖTTÖMÄT TYÖNHAKIJAT
ELY-keskuksittain



Etelä-Savossa työttömänä 11,5 % työvoimasta ja koko maassa 10,9 %

Etelä-Savossa oli työttömänä marraskuun lopussa 6 372 henkilöä eli 503 enemmän kuin vuosi sitten.

Etelä-Savon työttömyysaste oli marraskuussa 11,5 % ja koko maan 10,9 %. Etelä-Savossa Pieksämäen seutukunnan työttömyysaste oli edelleen alin, eli 10,3 %. Työttömiä työnhakijoita oli Mikkelin seutukunnassa vajaa 200 enemmän kuin vuosi sitten, Pieksämäen seutukunnassa noin 100 enemmän ja Savonlinnan seutukunnassa noin 200 enemmän kuin vuotta aiemmin.

Työttömien määrä oli vuodentakaista korkeampi kaikilla TE-toimistoalueilla, vähiten kasvua oli Lapissa (1 %), Pohjois-Karjalassa (4 %) ja Keski-Suomessa (5 %). Pirkanmaalla työttömien määrä oli 17 % vuodentakaista korkeampi. Etelä-Savon työttömien määrä oli 9 % ja koko maan 11 % vuodentakaista korkeampi.

Työttömät työnhakijat ja avoimet työpaikat TE-toimistossa seutukunnittain

Seutukunta	Työttömät työnhakijat			Muutos		Työttömistä työn-		Työttömien työn-		Muutos		
	Marras 2024	Loka 2024	Marras 2023	Marras 2024	Marras 2023	hakijoista lomautetut	hakijoiden osuus työvoimasta	Marras 2024	Loka 2024	Marras 2023	Marras 2024	Marras 2023
Mikkeli	3 345	3 232	3 156	189	6	399	11,1	327	285	401	-74	-18
Savonlinna	2 070	1 933	1 857	213	11	259	12,8	127	149	133	-6	-5
Pieksämäki	957	891	856	101	12	74	10,3	69	88	98	-29	-30
Etelä-Savo	6 372	6 056	5 869	503	9	732	11,5	523	522	632	-109	-17

Työttömät työnhakijat kunnittain

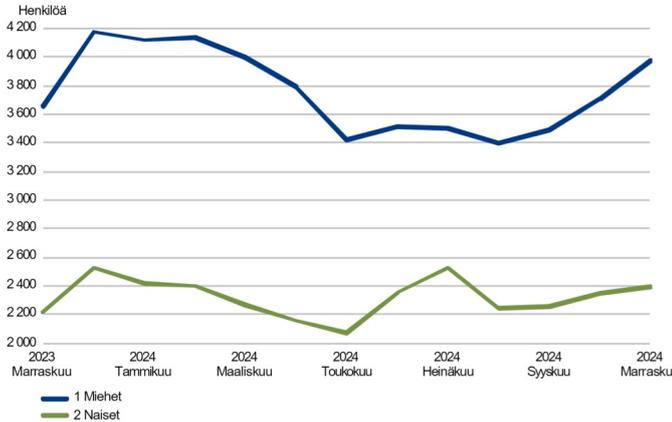
Työttömien osuus työvoimasta oli marraskuun lopussa alle 10 % vain Juvalla (8,1 %), Hirvensalmella (8,2 %) ja Puumalassa (8,3 %). Korkein työttömyysaste oli Savonlinnassa (13,1 %). Mikkelissä työttömien määrä nousi vuodentakaisesta 198:lla (8 %), Savonlinnassa 180:llä (11 %) ja Pieksämäellä 106:lla (16 %). Mikkelissä lomautettujen määrä väheni vuodentakaisesta 304:stä 288:aan. Savonlinnassa lomautettuja oli 172 eli 17 vähemmän kuin vuosi sitten. Pieksämäellä lomautettujen määrä kasvoi vuodentakaisesta 38:sta 49:ään.

Työttömät työnhakijat ja avoimet työpaikat TE-toimistossa kunnittain

Kunta	Työttömät työnhakijat			Muutos		Työttömistä työnhakijoista lomautetut		Työttömien työnhakijoiden osuus työvoimasta		Muutos		
	Marras 2024	Loka 2024	Marras 2023	Marras 2024	Marras 2023	loma-	työ-	Marras 2024	Loka 2024	Marras 2023	Marras 2024	Marras 2023
	Työttömät työnhakijat			%		%		Avoimet työpaikat			%	
Enonkoski	55	51	58	-3	-5	9	10,7	10	10
Hirvensalmi	69	65	103	-34	-33	...	8,2	...	7
Juva	191	178	196	-5	-3	25	8,1	24	36	14	10	71
Kangasniemi	214	197	190	24	13	30	10,6	15	17	14	1	7
Mikkeli	2 707	2 636	2 509	198	8	324	11,5	246	227	333	-87	-26
Mäntyharju	215	194	219	-4	-2	30	10,0	14	15	21	-7	-33
Pertunmaa	72	72	65	7	11	6	11,7	35	5	13	22	169
Pieksämäki	766	713	660	106	16	49	11,1	45	52	84	-39	-46
Puumala	68	68	70	-2	-3	...	8,3	13	14	15	-2	-13
Rantasalmi	143	133	121	22	18	15	10,7	10	17	16	-6	-37
Savonlinna	1 772	1 663	1 592	180	11	219	13,1	99	114	108	-9	-8
Sulkava	100	86	86	14	16	16	11,6	...	8	5
Etelä-Savo	6 372	6 056	5 869	503	9	732	11,5	523	522	632	-109	-17

Työttömät työnhakijat sukupuolen ja ikäryhmän mukaan

TYÖTTÖMÄT TYÖNHAKIJAT SUKUPUOLEN MUKAAN
Etelä-Savo

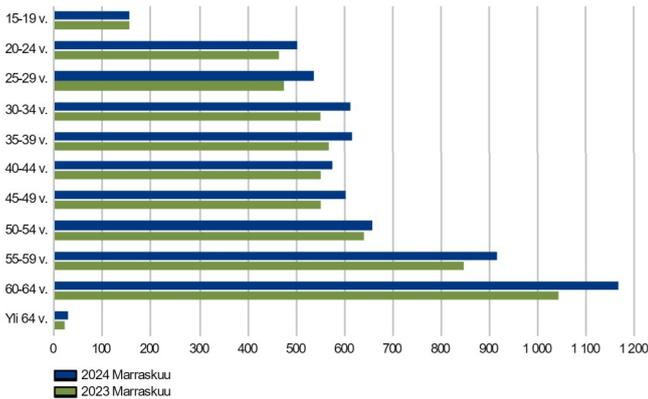


Miesten työttömyysaste 14 % ja naisten 9 %

Marraskuun lopussa Etelä-Savossa oli työttömänä 3 975 miestä ja 2 394 naista. Työvoimaan kuuluvista miehistä oli työttömänä 14 % naisista 9 %.

Työttömien miesten määrä nousi viime vuoden marraskuusta 320:llä ja työttömien naisten määrä 180:llä. Kokonaan työttömiä miehiä oli vuodentakaiseen verrattuna 304 enemmän ja naisia 117 enemmän. Lomautettuna oli 732 henkilöä, joista miehiä oli 615 ja naisia 117. Lomautettujen määrä kasvoi vuodentakaisesta 18:lla ja lokakuusta 129:llä. Lomautetuista 84 % on miehiä.

TYÖTTÖMÄT TYÖNHAKIJAT IKÄRYHMÄN MUKAAN
Etelä-Savo



Etelä-Savon työttömistä 33 % yli 55-vuotiaita

Alle 25-vuotiaita työttömiä työnhakijoita oli marraskuun lopussa 658, mikä on 36 enemmän kuin vuosi sitten. Nuorten työttömien miesten määrä nousi 28:lla ja naisten 7:llä. Alle 25-vuotiaista työttömistä 67 % on miehiä.

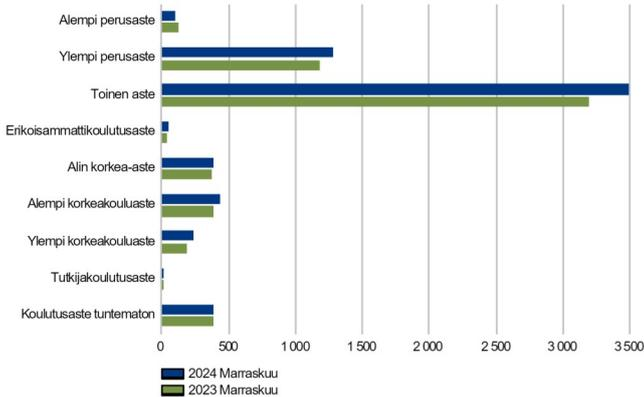
Alle 25-vuotiaiden työttömien osuus työvoimasta oli Etelä-Savossa marraskuun lopussa 14 %. Ikäryhmässä miesten työttömyysaste oli 17 % ja naisten 11 %.

Alle 30-vuotiaita miehiä oli marraskuun lopussa työttömänä 772 ja naisia 422 eli yhteensä 1 196. Määrä oli 100 henkilöä suurempi kuin vuosi sitten ja 33 henkilöä suurempi kuin lokakuussa. Alle 30-vuotiaista työttömistä lähes 400 henkilöä eli noin kolmannes oli vailla ammatillista koulutusta. Alle 30-vuotiaiden osuus kaikista työttömistä oli 19 %. 18-29-vuotiaiden työttömien osuus ikäryhmän työvoimasta oli 13 % - miehillä 16 % ja naisilla 10 %.

Marraskuun lopussa yli 55-vuotiaiden osuus työttömistä oli 33 % ja pitkäaikaistyöttömistä 42 %.

Työttömät työnhakijat koulutusasteen ja ammattiryhmän mukaan

TYÖTTÖMÄT TYÖNHAKIJAT KOULUTUSASTEITTAIN
Etelä-Savo

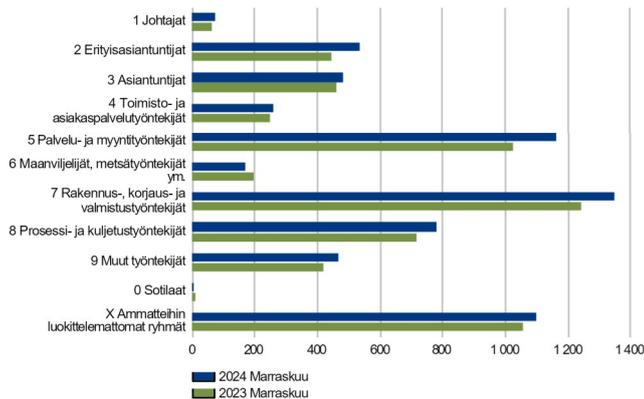


Työttömistä 26 % vailla ammatillista tutkintoa

Syyskuun lopussa Etelä-Savossa oli ilman ammatillista tutkintoa olevia työttömiä yli 1 600 (26 %). Heistä ylioppilaita oli 254. Toisen asteen ammatillisen koulutuksen tai opistoasteen koulutuksen saaneita työttömiä oli yhteensä vajaa 3 700 eli yli 300 enemmän kuin vuosi sitten. Osuus kaikista työttömistä oli 58 %.

Alemman korkeakoulututkinnon suorittaneita työttömiä oli 442 eli 104 henkilöä vuodentakaisesta enemmän ja ylempään korkeakoulututkinnon suorittaneita 245 eli 48 enemmän kuin vuosi sitten. Korkeakoulutettuja työttömiä oli yhteensä 687. Korkeakoulututkinnon suorittaneiden työttömien määrä kasvoi edellisvuoden marraskuusta 18 %. Osuus Etelä-Savon kaikista työttömistä on 11 %.

TYÖTTÖMÄT TYÖNHAKIJAT AMMATTIRYHMITTÄIN
Etelä-Savo

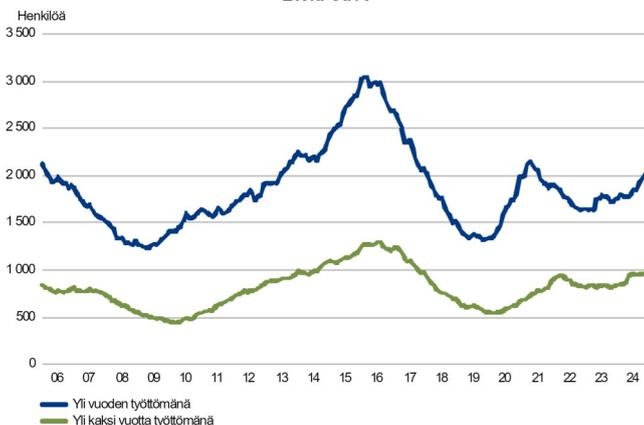


Metalliteollisuudessa työttömyys lisääntynyt suhteessa eniten

Metalliteollisuudessa työttömien määrä lisääntyi vuodentakaisesta 27 % ja lokakuusta 15 %. Rakennusalalla työttömiä oli saman verran kuin vuosi sitten. Puu- ja sahatavaran prosessityöntekijöitä oli työttömänä 16 % enemmän kuin vuosi sitten. Ilman ammattia olevien työttömien määrä on hieman lisääntynyt edellisvuodesta.

Työttömänä olevien erityisasiantuntijoiden määrä lisääntyi vuodentakaisesta 20 %.

PITKÄAIKAISTYÖTTÖMÄT KUUKAUDEN LOPUSSA
Etelä-Savo



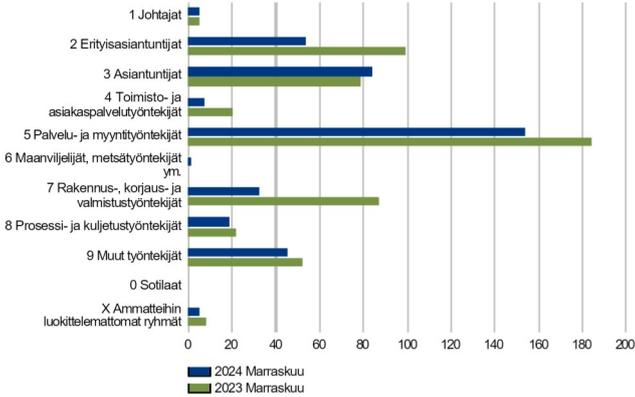
Etelä-Savon työttömistä 32 % pitkäaikaistyöttömiä

Etelä-Savossa oli marraskuun lopussa yli vuoden yhdenjaksoisesti työttömänä olleita 2 017, miehiä 1 264 ja naisia 753. Pitkäaikaistyöttömistä 63 % on miehiä. Yhdenjaksoisesti yli vuoden työttömänä olleiden määrä on noussut vuodentakaisesta 297:llä (17 %) ja syyskuusta 47:llä. Yli vuoden työttömänä olleiden osuus kaikista Etelä-Savon työttömistä on 32 % (koko maassa 35 %).

Koko Suomessa yli vuoden työttömänä olleita oli marraskuun lopussa 102 600 eli 13 400 vuodentakaisesta enemmän. Kasvua on 15 %.

Avoimet työpaikat

UUDET AVOIMET TYÖPAIKAT
Etelä-Savo



Avoimien työpaikkojen määrä työnvälityksessä lasketut kaikilla aloilla

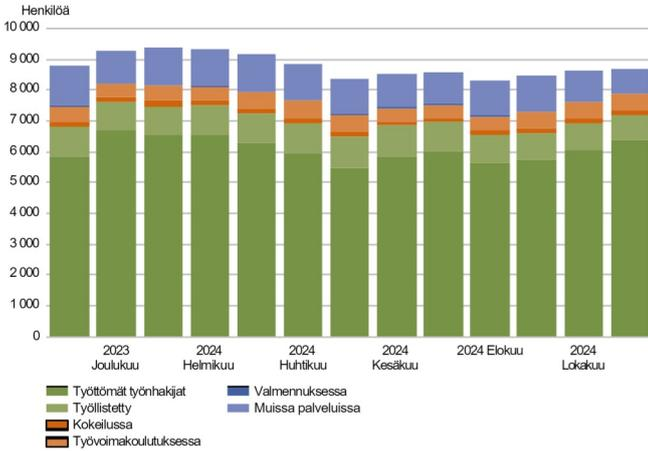
Marraskuun aikana työnvälityksessä oli Etelä-Savossa yhteensä 951 työpaikkaa, mikä on 44 % vähemmän kuin edellisvuoden lokakuussa. Uusia työpaikkoja ilmoitettiin marraskuussa 406, mikä on 37 % vähemmän kuin vuosi sitten.

Marraskuun lopussa avoimia työpaikkoja oli Etelä-Savossa 523, kun vuotta aiemmin avoimia työpaikkoja oli 632, laskua 17 %.

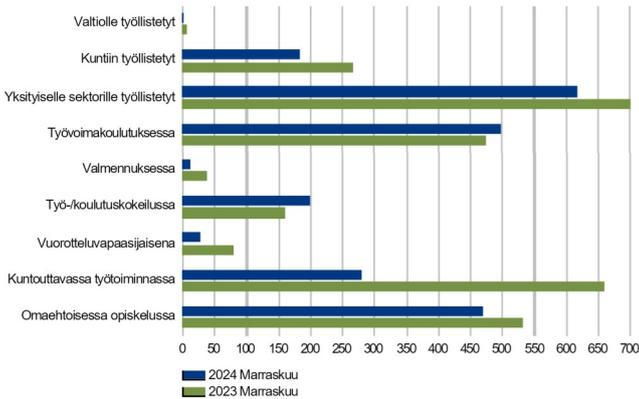
Tammi-marraskuussa uusia avoimia työpaikkoja ilmoitettiin vajaa 9 400, mikä on 39 % vähemmän kuin edellisvuonna vastaavaan aikaan. Hyvinvointialue Eloisa ilmoitti työpaikkoja noin 1 400, kun edellisvuoden tammi-marraskuun määrä oli lähes 2 400. Muita julkisen sektorin työpaikkoja ilmoitettiin 40 % edellisvuotta vähemmän. Yritykset ilmoittivat vajaa 6 600 työpaikkaa, kun edellisvuoden vastaavana aikana ilmoitettiin 10 900 työpaikkaa, laskua 40 %.

Palvelut

LAAJA TYÖTTÖMYYS Etelä-Savo



PALVELUISSA Etelä-Savo



Aktivointiaste Etelä-Savossa laski selvästi marraskuussa

Työttömien aktivointiaste oli marraskuun lopussa Etelä-Savossa 26 %, kun se lokakuun lopussa oli 30 %. TE-palveluissa oli noin 4 % työvoimasta. Ilman näitä palveluja työttömyysaste olisi 15,6 %.

Aktivointiasteeseen luettavissa palveluissa oli Etelä-Savossa 2 288 henkilöä eli 629 henkilöä vähemmän kuin edellisvuoden marraskuussa. Palveluissa olevista oli miehiä 1 204 (aktivointiaste 23 %) ja naisia 1 084 (aktivointiaste 31 %).

Laajan työttömyyden eli työttömien työnhakijoiden ja palveluissa olleiden kokonaismäärä oli marraskuun lopussa Etelä-Savossa 8 660.

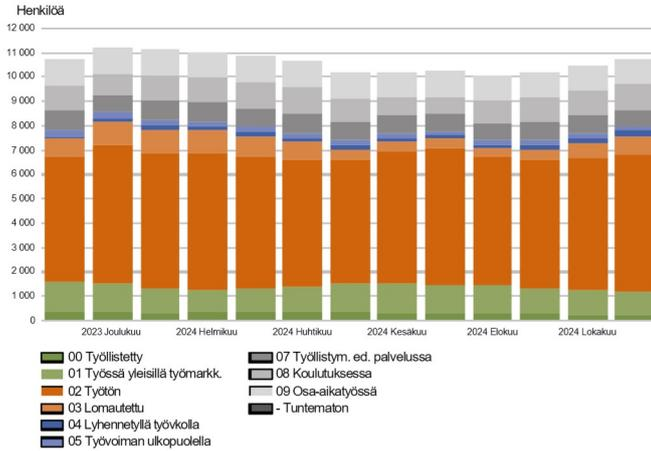
Palkkatuella työllistettynä 803 henkilöä

Palkkatuella työllistettyjä ja starttirahaa saavia oli marraskuun lopussa Etelä-Savossa yhteensä 803, mikä on 169 henkilöä vuodentakaista vähemmän. Palkkatuella työllistetyistä 264 henkilöä eli kolmasosa kaikista oli palkattu yrityksiin. Sen lisäksi 144 henkilöä työskenteli starttirahalla yrityksessään. Osatyökykyisyyden perusteella oli yrityksiin työllistettynä 89, järjestöihin 40 ja kuntasektorille 50 henkilöä.

Koulutuksessa oli marraskuun lopussa 967 henkilöä eli 40 henkilöä vähemmän kuin vuosi sitten. Kuntouttavassa työtoiminnassa oli 280 henkilöä eli 379 vähemmän kuin vuosi sitten. Työkokeilussa asiakkaita oli 200, mikä on 39 enemmän kuin vuosi sitten.

Kaikki työnhakijat

TYÖNHAKIJAT RYHMITTÄIN
Etelä-Savo



Etelä-Savossa lyhennettyä työviikkoa tekevien määrä kasvanut selvästi

Etelä-Savossa oli marraskuun lopussa 10 746 työnhakijaa, eli 20 vähemmän kuin vuosi sitten. Työnhakijana olevien miesten määrä laski 10:llä ja myös naisten 10:llä. Työnhakijoista 56 % on miehiä, lomautetuista 84 % ja kokonaan työttömistä 60 %.

Yleisillä työmarkkinoilla työssä olevia työnhakijoita oli Etelä-Savossa marraskuun lopussa noin 2 000, mikä on reilu 300 vähemmän verran kuin vuosi sitten. Yleisillä työmarkkinoilla työssä olevista työnhakijoista yli puolet oli osa-aikatyössä. Heistä 68 % on naisia.

Työllistymistä edistävässä palvelussa oli 682 henkilöä, koulutuksessa 1 033 ja muualla työvoiman ulkopuolella 183 henkilöä.

Kokonaan työttömiä oli marraskuun lopussa 5 640 eli vajaa 500 enemmän kuin vuotta aiemmin. Lomautettuja oli 732, mikä on 18 henkilöä ja 3 % enemmän kuin vuosi sitten.

Yhteenvetotaulukko

TYÖLLISYYSTILANNE 2024 MARRASKUUN LOPUSSA (I) JA

TOIMISTOJEN TOIMINTA MARRASKUUN AIKANA (II)

ELY-KESKUS: ETELÄ-SAVO

ITILANNE KUUKAUDEN LOPUSSA	Marras-24	Marras-23	MUUTOS	
			LKM.	%
A. TYÖNHAKIJAT				
1. Työttömät työnhakijat	6 372	5 869	503	8,6
joista kokoaikaisesti lomautetut	732	714	18	2,5
2. Lyhennetyllä työviikolla	238	120	118	98,3
3. Työssä olevat yhteensä	2 233	2 724	-491	-18,0
joista kokoaikaisessa työssä	982	1 212	-230	-19,0
joista osa-aikatyössä	1 028	1 121	-93	-8,3
joista työllistettynä	223	391	-168	-43,0
4. Työvoiman ulkopuolella	1 898	2 050	-152	-7,4
joista työllistymistä edistävässä palvelussa	682	836	-154	-18,4
joista koulutuksessa	1 033	982	51	5,2
1-4 Kaikki työnhakijat yhteensä	10 741	10 763	-22	-0,2
B. TYÖVOIMAN KYSYNTÄ				
1. Avoimet työpaikat yhteensä	523	632	-109	-17,2
joista yli kuukauden avoinna olleet	249	277	-28	-10,1
joista yli 2 kuukautta avoinna olleet	109	145	-36	-24,8
C. PALVELUISSA				
1. Valtiolle työllistetyt	...	6
2. Kuntiin työllistetyt	184	266	-82	-30,8
3. Yksityiselle sektorille työllistetyt	618	700	-82	-11,7
1-3 Työllistetyt yhteensä	803	972	-169	-17,4
4. Työvoimakoulutuksessa	499	475	24	5,1
5. Valmennuksessa	11	38	-27	-71,1
6. Työ-/koulutuskokeilussa	200	161	39	24,2
7. Vuorotteluvapaasijaisena	27	80	-53	-66,2
8. Kuntouttavassa työtoiminnassa	280	659	-379	-57,5
9. Omaehtoisessa opiskelussa	468	532	-64	-12,0
1-9 Palveluissa yhteensä	2 288	2 917	-629	-21,6
D. TYÖTTÖMYYDEN RAKENNE				
1. Työttömät naiset	2 394	2 214	180	8,1
2. Työttömät miehet	3 975	3 655	320	8,8
3. Alle 25-vuotiaat työttömät	658	622	36	5,8
4. Yli 50-vuotiaat työttömät	2 770	2 549	221	8,7
5. Pitkäaikaistyöttömät	2 017	1 720	297	17,3
6. Ulkomaalaiset työttömät	612	532	80	15,0
E. TOIMEENTULOTURVA				
1. Työttömiä työttömyyskassojen jäseniä	2 497	2 474	23	0,9
II TOIMINTA KUUKAUDEN AIKANA				
1. Työttömät työnhakijat	6 983	6 684	299	4,5
2. Muut työnhakijat	4 191	4 635	-444	-9,6
1-2 Työnhakijat yhteensä	11 174	11 319	-145	-1,3
3. Kuukauden kaikki työpaikat	896	1 236	-340	-27,5
Kuukauden uudet työpaikat	406	556	-150	-27,0
Täyttyneet työpaikat	49	114	-65	-57,0
joista toimiston hakijalla täyttyneet	13	22	-9	-40,9
Työpaikan hakuaika päättynyt tai hakijoita riittävästi	84	411	-327	-79,6
Työpaikka peruutettu tai ei pystytty täyttämään	259	101	158	156,4
4. Alkaneet työttömyysjaksot	1 258	1 255	3	0,2
5. Päättäneet työttömyysjaksot	734	933	-199	-21,3
6. Uudet työllistämiset	33	67	-34	-50,7
7. Aloittanut työvoimakoulutuksen	117	136	-19	-14,0

Ulkomaalaisten yhteenvedotaulukko

ULKOMAALAISTEN TYÖLLISYYSTILANNE 2024 MARRASKUUN LOPUSSA (I) JA

TOIMISTOJEN TOIMINTA MARRASKUUN AIKANA (II)

ELY-KESKUS: ETELÄ-SAVO

ITILANNE KUUKAUDEN LOPUSSA	Marras-24	Marras-23	MUUTOS	
			LKM.	%
A. TYÖNHAKIJAT				
1. Työttömät työnhakijat	612	532	80	15,0
joista kokoaikaisesti lomautetut	33	24	9	37,5
2. Lyhennetyllä työviikolla	14
3. Työssä olevat yhteensä	180	238	-58	-24,4
joista kokoaikaisessa työssä	109	131	-22	-16,8
joista osa-aikatyössä	65	68	-3	-4,4
joista työllistettynä	6	39	-33	-84,6
4. Työvoiman ulkopuolella	572	510	62	12,2
joista työllistymistä edistävässä palvelussa	38	48	-10	-20,8
joista koulutuksessa	518	445	73	16,4
1-4 Kaikki työnhakijat yhteensä	1 378	1 281	97	7,6
C. PALVELUISSA				
1. Valtiolle työllistetyt	0	0	0	0,0
2. Kuntiin työllistetyt	8	18	-10	-55,6
3. Yksityiselle sektorille työllistetyt	27	58	-31	-53,4
1-3 Työllistetyt yhteensä	35	76	-41	-53,9
4. Työvoimakoulutuksessa	202	170	32	18,8
5. Valmennuksessa	...	13
6. Työ-/koulutuskokeilussa	34	35	-1	-2,9
7. Vuorotteluvapaasijaisena
8. Kuntouttavassa työtoiminnassa	6	12	-6	-50,0
9. Omaehtoisessa opiskelussa	165	155	10	6,5
1-9 Palveluissa yhteensä	445	463	-18	-3,9
D. TYÖTTÖMYYDEN RAKENNE				
1. Työttömät naiset	308	288	20	6,9
2. Työttömät miehet	301	244	57	23,4
3. Alle 25-vuotiaat työttömät	43	57	-14	-24,6
4. Yli 50-vuotiaat työttömät	187	149	38	25,5
5. Pitkäaikaistyöttömät	86	71	15	21,1
E. TOIMEENTULOTURVA				
1. Työttömiä työttömyyskassojen jäseniä	84	63	21	33,3
II TOIMINTA KUUKAUDEN AIKANA				
1. Työttömät työnhakijat	676	624	52	8,3
2. Muut työnhakijat	740	709	31	4,4
1-2 Työnhakijat yhteensä	1 416	1 333	83	6,2
4. Alkaneet työttömyysjaksot	161	123	38	30,9
5. Päättyneet työttömyysjaksot	102	99	3	3,0
6. Uudet työllistämiset	...	7
7. Aloittanut työvoimakoulutuksen	37	31	6	19,4

Alueellinen taulukko

TYÖTTÖMÄT TYÖNHAKIJAT JA AVOIMET TYÖPAIKAT KUNNITTAIN 2024 MARRASKUUN LOPUSSA
ELY-KESKUS: ETELÄ-SAVO

Kunta	Työvoima	Työttömät työnhakijat					Alle 20- vuotiaat	Alle 25- vuotiaat	Yli 50- vuotiaat	Pitkäaik. työttömät	Vamm. ja pitkäaik. sairaat	Avoimet työ- paikat
		Osuus-% työvoimasta	Yhteensä	Miehet	Naiset							
Enonkoski	516	10,7	55	33	22	...	5	27	18	14	10	
Hirvensalmi	842	8,2	69	43	26	0	...	42	28	15	...	
Juva	2 359	8,1	191	116	75	8	18	94	48	32	24	
Kangasniemi	2 014	10,6	214	111	103	...	15	110	59	31	15	
Mikkeli	23 641	11,5	2 707	1 684	1 021	75	284	1 076	937	471	246	
Mäntyharju	2 158	10,0	215	130	85	...	18	102	67	35	14	
Pertunmaa	614	11,7	72	45	27	0	...	32	22	14	35	
Pieksämäki	6 926	11,1	766	480	285	16	88	333	235	164	45	
Puumala	818	8,3	68	37	31	0	5	40	22	14	13	
Rantasalmi	1 338	10,7	143	97	46	0	13	69	39	26	10	
Savonlinna	13 520	13,1	1 772	1 135	637	48	197	795	524	284	99	
Sulkava	860	11,6	100	64	36	0	7	50	18	21	...	
Yhteensä	55 606	11,5	6 372	3 975	2 394	155	658	2 770	2 017	1 121	523	

Tietoa sivustosta

Tällä sivustolla esitetään Etelä-Savon ELY-keskuksen uusimman Työllisyyskatsauksen sisältö tilastointikohteiden mukaisesti jaoteltuna. Tämän Työllisyyskatsauksen pdf-versio sekä aikaisempien kuukausien katsaukset löytyvät oikealla olevan linkin kautta.

Työllisyyskatsaus perustuu TEM:n Työnvälitystilaston tietoihin. Työnvälitystilasto kerää tietoja Työ- ja elinkeinotoimistoihin (TE-toimistoihin) ilmoittautuneista työnhakijoista kuten työttömistä työnhakijoista, hallinnon palveluista sekä TE-toimistoihin ilmoitetuista avoimista työpaikoista. Tiedot kerätään TE-toimistojen asiakaspalvelurekisteristä (URA). Siten Työnvälitystilaston tiedot ovat täysin rekisteripohjaisia.

Tilasto kattaa kaikki edellä mainittuihin ryhmiin kuuluvat henkilöt, palvelut ja avoimet työpaikat, jotka ovat rekisteröitynä tilastointikaudella kyseisessä rekisterissä erikseen määriteltujen luokittelijoiden ja muuttujien mukaisesti.

Työllisyyskatsauksen tekstissä on kausivaihtelun vuoksi vertailu edellisen vuoden vastaavaan kuukauteen. Katsauksen kuviot sisältävät tiedot myös taulukkomuodossa. Kunkin kuukauden Työllisyyskatsaus julkistetaan seuraavan kuukauden loppupuolella etukäteen vahvistettujen julkistamispäivien mukaisesti.

Merkkien selitykset:

. tieto on epälooginen esitettäväksi

... tieto on salassapitosäännön alainen

Lisätietoja:

- **Työnvälitystilasto Internetissä:**
<https://www.tem.fi/tyollisyyskatsaus-ja-tyonvalitystilasto>
- **Työnvälitystilaston julkistamispäivät, kuvaus ja laatuseloste:**
<https://www.tem.fi/tilaston-julkistamispivat-kuvaus-ja-laatuseloste>
- **Työnvälitystilaston tilastotietokanta:**
<https://www.temtyonvalitystilasto.fi>
- **Työnvälitystilaston keskeiset tiedot löytyvät Tilastokeskuksen StatFin -tilastotietokannasta:**
<https://statfin.stat.fi/PXWeb/pxweb/fi/StatFin/>
- **Työnvälitystilaston tietoja on myös Työpoliittisen aikakauskirjan tilasto-osuudessa:**
<https://www.tem.fi/tyopoliittinen-aikakauskirja>
- **TEM:n Työnvälitystilaston ja Tilastokeskuksen työvoimatutkimuksen lukujen eroista löytyy lisätietoja osoitteesta:**
<https://media.graphassets.com/ArpRQ0PTsGatQKANWUBA?dl=true>

Viittausohje:

Suomen virallinen tilasto (SVT): Työ- ja elinkeinoministeriö, Työnvälitystilasto. 201V:KK, Etelä-Savon Työllisyyskatsaus, XXXXXkuu 201V. Mikkeli: Elinkeino-, liikenne- ja ympäristökeskus (viitattu pvm). Saantitapa: <http://www.temtyollisyyskatsaus.fi/etela-savo.aspx>

Yhteystiedot

Etelä-Savon elinkeino-, liikenne- ja ympäristökeskus

Ennakointiasiantuntija Merja Toijonen, 0295 024 165

S-posti: etunimi.sukunimi(at)ely-keskus.fi

Etelä-Savon työ- ja elinkeinotoimisto

TE-toimiston johtaja Sirpa Lavikainen, 0295 044 275

Viestintäasiantuntija Mervi Huuskonen, 0295 044 044

S-posti: etunimi.sukunimi(at)te-toimisto.fi

<http://www.temtyollisyyskatsaus.fi/etela-savo.aspx>